

## Kaip mokiniams prisijungti prie Teams?

Visiems mokiniams yra sukurtos paskyros: [vardas.pavarde@sjmcpaivezys.lt](mailto:vardas.pavarde@sjmcpaivezys.lt)

1. Prisijunkite <https://www.office.com/>



2. Suveskite savo vartotoją. Slaptažodžius turite gauti pas savo klasės auklėtoją. Pirmojo prisijungimo metu turėsite pasikeisti slaptažodį.



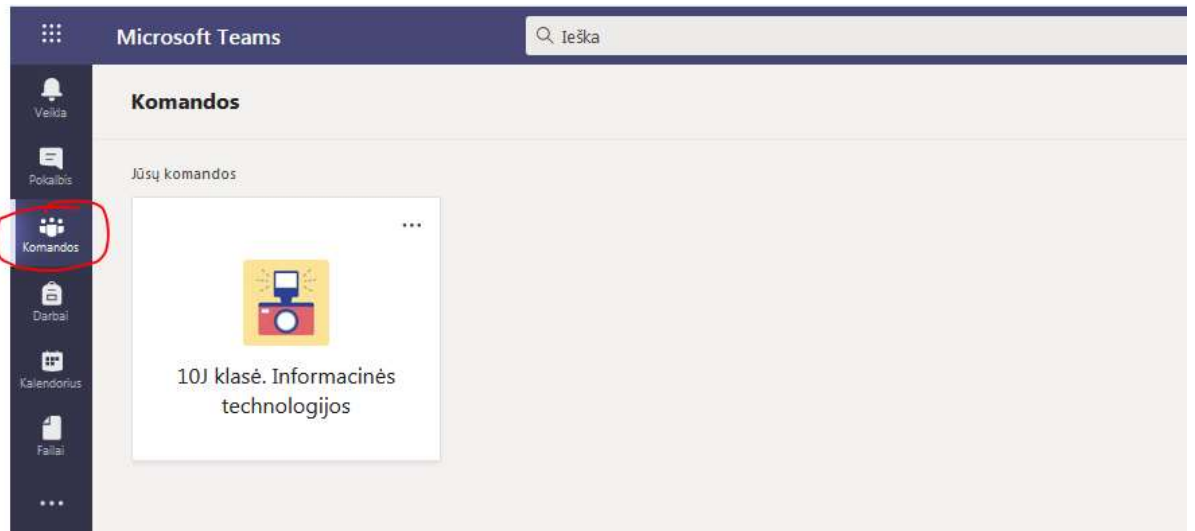
3. Prisijunkite prie **Teams**



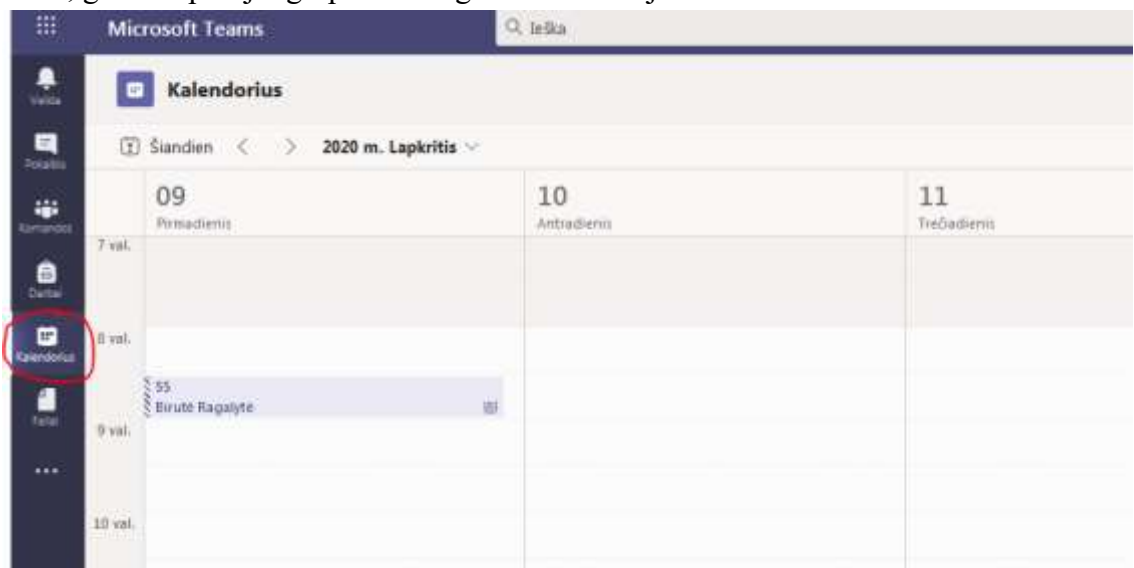
4. Galite gauti programą (ją atsisiųsti ir instaliuoti) arba „Naudoti žiniatinklio programą“



5. Pasirinkę „Komandos“. Galėsite matyti, kokiuose dalykuose (komandose esate). Pasirinkę ją matysite kanalus (pamokas) bei joms priskirtas užduotis.

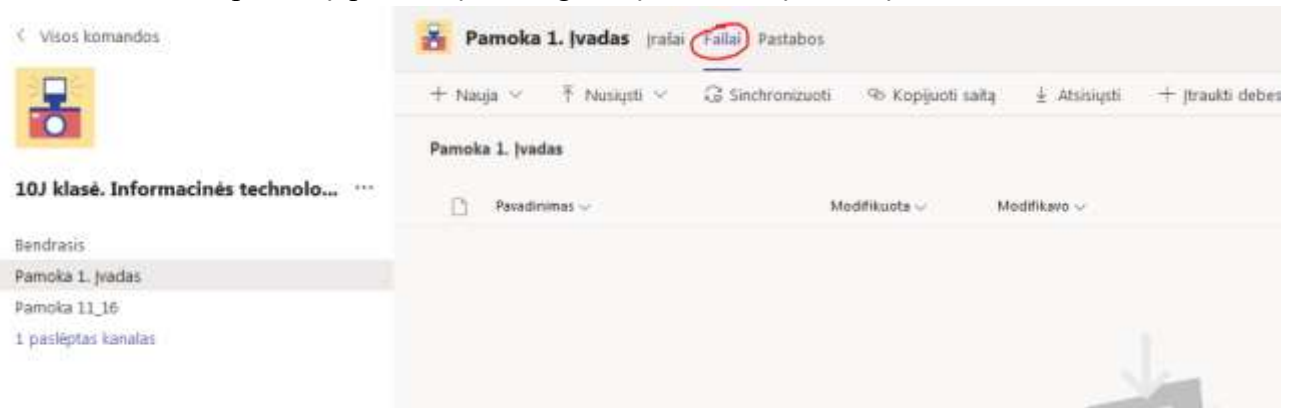


6. Nueikite į kalendorius, matysite Jums sukurtus susitikimus. Paspaudę ant nuorodos nurodytu laiku, galėsite prisijungti prie tiesioginės transliacijos.



Papildomi darbai (failų įkėlimas ir persisiuntimas)

7. Jei mokytojas nurodo, kad failą reikia įkelti į mokytojo nurodytą kanalą (pamoką). Pasirinkus pamoką, pasirinkę failai, galite įkelti atliktą užduotį.



8. Jei mokytojas įkelia papildomą medžiagą ją galime persisiūsti paspaudę mygtuką „Atsisiųsti“

